Comment avoir accès à votre compte sur somfypro.fr

somfy®

Si vous n’avez pas reçu l’email d’invitation ci-dessous suivre la procédure indiquée

Email d’invitation

Madame, Monsieur,

Nous venons de mettre à jour votre compte extranet pour accéder au sitesomfypro.fr et bénéficier d'un accès privilégié.

Vous pouvez utiliser votre compte pour consulter nos produits, fiches techniques, outils d'aide à la vente...

Pour accéder à cet outil depuis internet, cliquez sur le lien suivant, http://www.somfypro.fr et identifiez vous avec vos accès temporaires :

- Nom utilisateur = 00er980D
- Mot de passe = 7m4ds23

Ces nouveaux identifiants annulent et remplacent tous les précédents.

Pour des raisons de sécurités, ceux-ci sont temporaires, c'est pourquoi à votre première connection nous vous demanderons de saisir votre identifiant et votre mot de passe définitif.

Nous vous remercions de votre fidélité, nos équipes restent à votre écoute.

Bien cordialement,

Somfy France

*Ne pas répondre à cet e-mail

Procédure de demande de mot de passe temporaire

1. Aller sur le site www.somfypro.fr
2. Cliquez sur le lien : « je demande mon accès au site somfypro.fr »

3. Remplir le formulaire

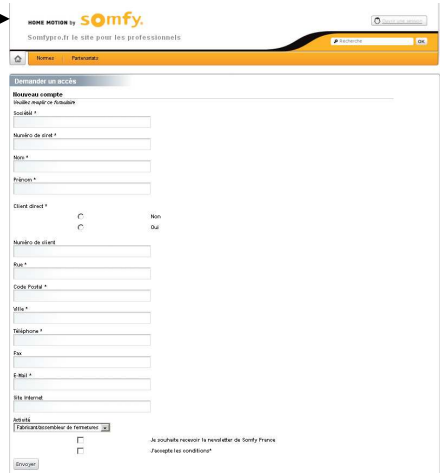

4. Attendre de recevoir l’email d’invitation présent à gauche

Vous avez reçu l'email d'invitation ci-dessous suivre la procédure

Email d'invitation

Madame, Monsieur,

Nous venons de mettre à jour votre compte extranet pour accéder au sitesomfypro.fr et bénéficier d'un accès privilégié.

Vous pouvez utiliser votre compte pour consulter nos produits, fiches techniques, outils d'aide à la vente...

Pour accéder à cet outil depuis internet, cliquez sur le lien suivant, http://www.somfypro.fr et identifiez vous avec vos accès temporaires :

- Nom utilisateur = 00er980D
- Mot de passe = 7m4ds23

Ces nouveaux identifiants annulent et remplacent tous les précédents.

Pour des raisons de sécurités, ceux-ci sont temporaires, c'est pourquoi à votre première connection nous vous demanderons de saisir votre identifiant et votre mot de passe définitif.

Nous vous remercions de votre fidélité, nos équipes restent à votre écoute.

Bien cordialement,

Somfy France

*Ne pas répondre à cet e-mail

D'activation de votre compte

1. Aller sur le site www.somfypro.fr
2. Cliquez sur le lien : « Ouvrir une cession »



3. Remplir les champs avec les identifiants et mots de passe provisoires

4. Renseigner votre

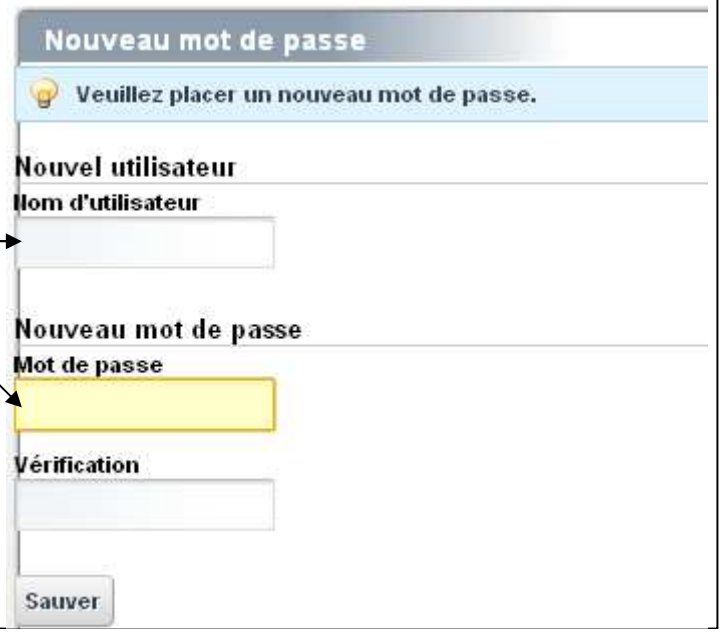

Identifiant définitif

Votre mot de passe définitif
Attention les espaces et
les caractères spéciaux type
@/%?+-_
ne sont pas acceptés